

‘알뜰농부’ 사용설명서

(모바일 경영기록장)




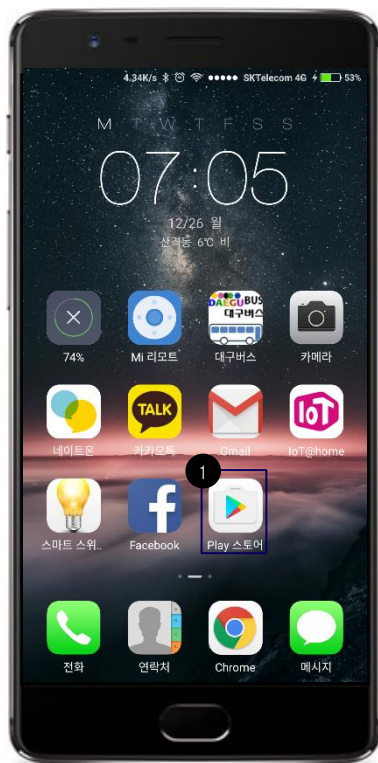
경상북도농업기술원

목 차

1. 알뜰농부 다운로드	1
2. 알뜰농부 실행	8
3. 회원가입	10
4. 아이디/비번 찾기	13
5. 메인화면	14
6. 재배작물관리	15
7. 영농일지	17
8. 영농일지 수정	25
9. 수입지출	28
10. 수입지출 수정	31
11. 환경설정	34

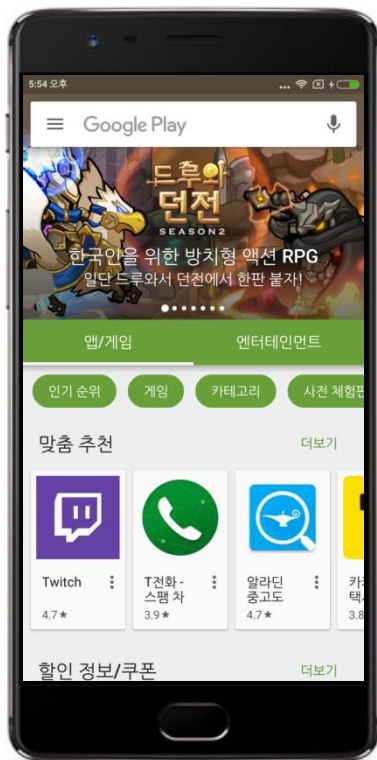
1. 농가경영기록장 다운로드

(1) 홈 화면



1 Play 스토어 클릭

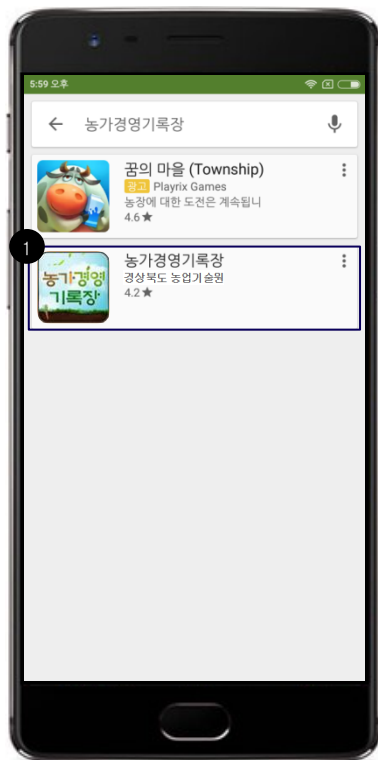
(2) 플레이 스토어 홈 화면



(3) 검색어 '알뜰농부 또는 농가경영기록장' 입력

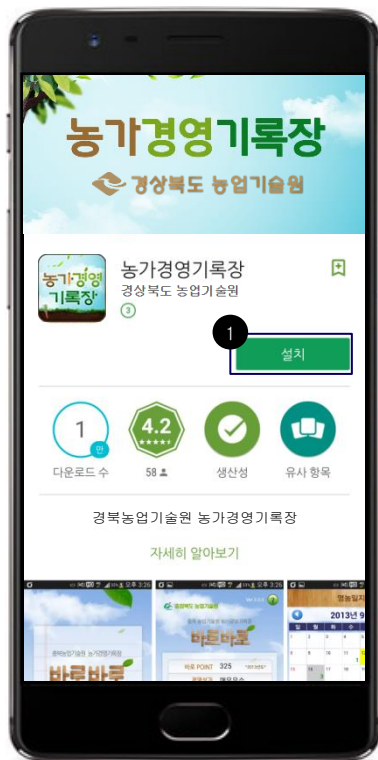


(4) 검색 결과



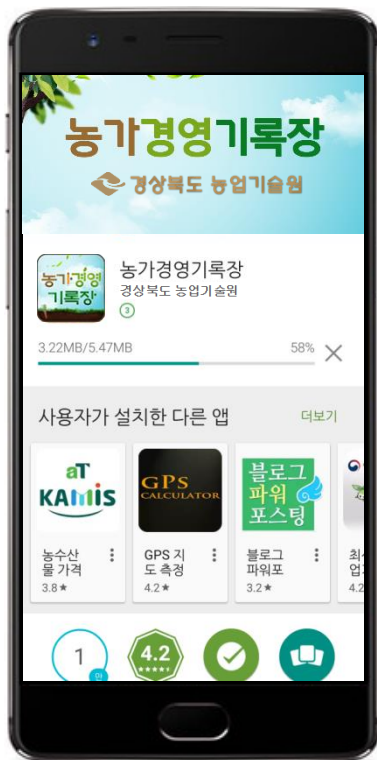
- 1 알뜰농부(농가경영기록장) 클릭

(5) 앱 설치



1 설치 클릭

(6) 앱 다운로드



(7) 앱 설치 완료



2. 농가경영기록장 실행

(1) 홈 화면



1 알뜰농부(농가경영기록장) 클릭

(2) 실행화면



1 아이디 / 비밀번호 입력

2 회원가입

3 아이디 / 비밀번호 찾기

4 로그인

3. 회원가입

(1) 회원가입

3:07 오후 0.02K/s SKTelecom 4G 99%

← 회원가입

* 아래 항목을 빠짐없이 입력해주셔야 합니다

1 성명

2 아이디 3 중복확인

4 비밀번호
영문,숫자,특수문자 조합 8자 이상

5 비밀번호 확인
한번 더 입력해주세요.

6 농장(회사)명

우편번호 우편번호

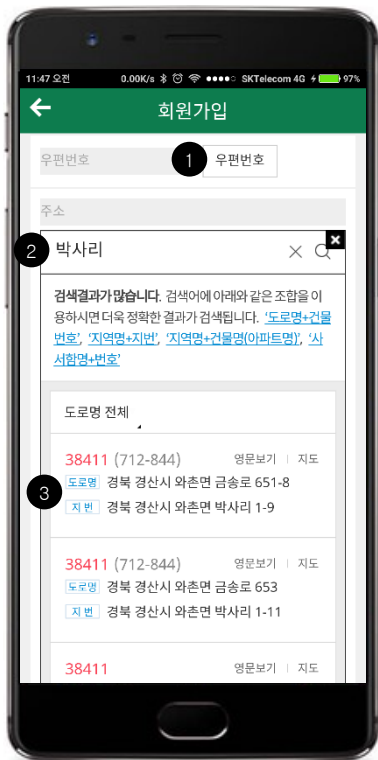
주소

상세주소

이메일입력 @ 선택하세요 ▼

- 1 성명 입력
- 2 아이디 입력
- 3 같은 아이디가 있는지 '중복확인' 클릭
- 4 비밀번호는 영문, 숫자, 특수문자를 조합해서 8자리 이상 입력
- 5 의도한대로 입력했는지 한번 더 입력
- 6 농장(회사)명 입력

(2) 우편번호 입력



- 1 우편번호 클릭 ➔ 우편번호 입력화면이 열림
- 2 주소 입력 ➔ 비슷한 주소가 검색됨
- 3 스크롤해서 검색된 주소 클릭 ➔ 주소 입력 후 우편번호 입력화면이 닫힘

(3) 주소 및 연락처 입력

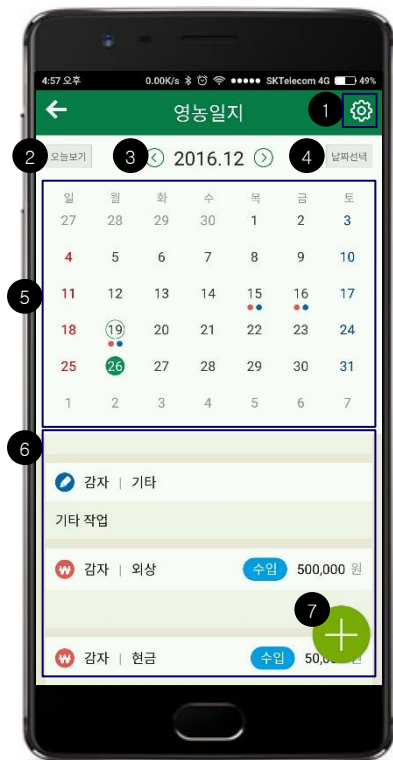
- 1 선택된 주소가 보임
- 2 상세주소 입력
- 3 이메일 입력
- 4 휴대전화번호 입력
- 5 확인 클릭

4. 아이디/비번찾기



- 1 성명 입력
- 2 가입시 등록한 이메일 입력
- 3 확인버튼 클릭 ➔ 이메일로 임시 비밀번호 발송

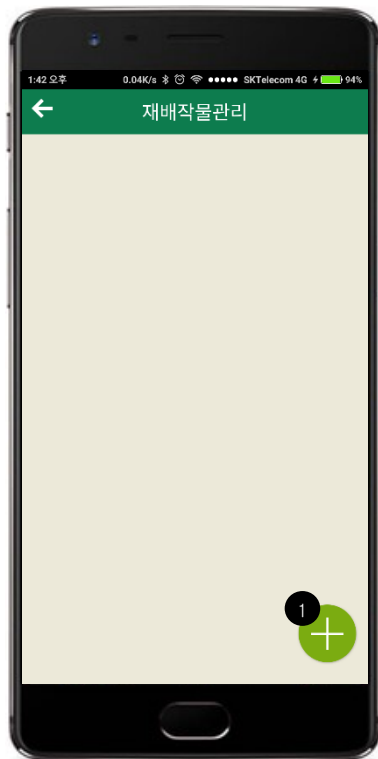
5. 메인화면



- 1 환경설정 버튼
- 2 오늘 날짜 선택 버튼
- 3 월단위 이동 버튼
- 4 원하는 날짜를 입력하여 이동 할 수 있는 팝업 표시 버튼
- 5 날짜를 선택 할 수 있는 달력
- 6 선택한 날짜에 입력한 영농일지, 수입지출 리스트
- 7 영농일지, 수입지출 추가 버튼

6. 재배작물관리

(1) 메인화면 (영농일지 달력 > 환경설정 > 재배작물관리)



1 재배작물 추가 버튼 클릭

(2) 재배작물 등록

- 영농일지 달력 > 환경설정 > 재배작물관리 > 추가 버튼

6:52 오후 1.21K/s SKTelecom 4G 53%

← 재배작물관리

1 년도 2016

2 작물 고구마

3 재배유형 노지

4 확인 취소

- 1 년도 선택
- 2 작물 선택
- 3 재배유형 선택
- 4 확인 클릭

7. 영농일지

(1) 영농일지 등록 (영농일지 달력 > 추가 버튼)

4:58 오후 0.11K/s SKTelecom 4G 49%

← 추가

영농일지 수입지출

일자 2016-12-19

1 품목 감자

2 작업단계 기타

3 작업내용

4 자가노동 명 고용노동 명

작업사진

5 사진선택

6 사진찍기

영수증

1 등록된 재배작물 선택

2 작업단계 선택

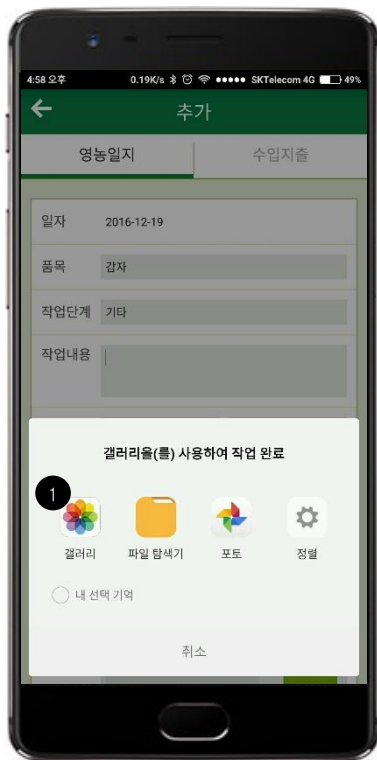
3 작업내용 입력

4 노동인력 수 입력

5 사진 앨범에서 선택

6 사진 찍기

(2) 사진선택



1 갤러리 또는 포토 선택

(3) 이미지 선택



1 작업 사진 선택

(4) 이미지 등록

7:18 오후 0.04K/s SKTelecom 4G 53%

← 추가

영농일지 수입지출

작업단계 기타

작업내용

자기노동 명

고용노동 명

작업사진 1

사진선택
사진찍기

영수증

사진선택
사진찍기

확인 취소

1 등록된 이미지 확인


(5) 사진찍기



1 촬영버튼 클릭

※ 휴대폰 기종에 따라 카메라 촬영 화면이 다를 수 있습니다.

(6) 영농일지 - 사진 선택





1 선택버튼 클릭

※ 휴대폰 기종에 따라 카메라 촬영 화면이 다를 수 있습니다.

(7) 영농일지

7:18 오후 0.04K/s SKTelecom 4G 53%

← 추가

영농일지	수입지출
작업단계 기타	
작업내용	
자기노동	명
고용노동	명
작업사진	 사진선택 사진찍기
영수증	 사진선택 사진찍기

1 확인 취소

1 확인버튼 클릭

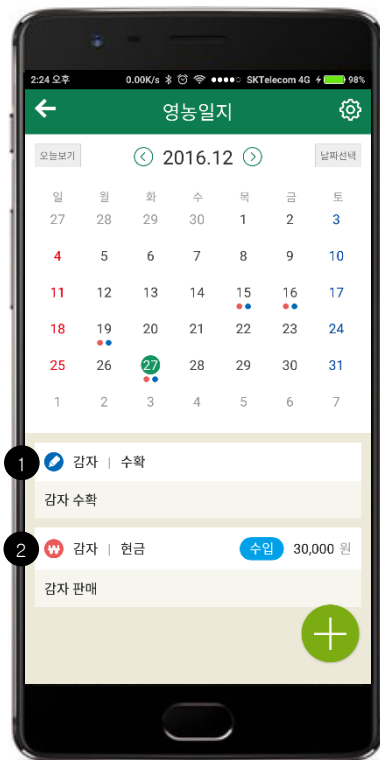
(8) 영농일지



1 알림창 확인

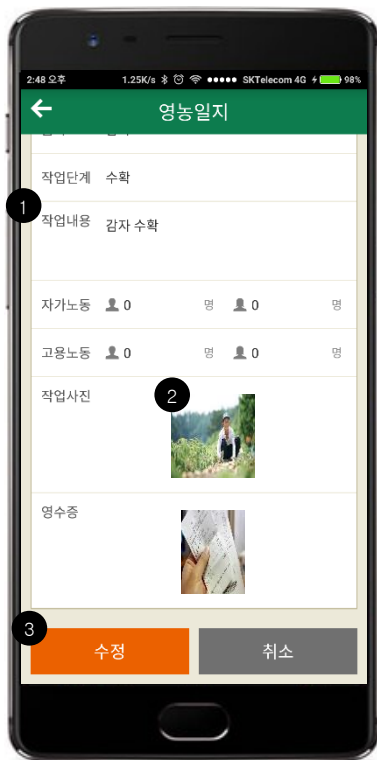
8. 영농일지 수정

(1) 영농일지 선택



1 영농일지 리스트 선택

(2) 영농일지 내용 확인



- 1 입력한 내용 확인
- 2 이미지 클릭 ➔ 이미지 확대 표시
- 3 수정버튼 클릭 ➔ 수정 화면으로 전환

(3) 영농일지 내용 수정



- 1 수정 내용 입력
- 2 사진 수정
- 3 수정내용 등록

9. 수입지출

(1) 수입지출 등록 (영농일지 달력 > 추가 버튼 > 수입지출 탭 클릭)

1 수입 또는 지출 선택

2 수입/지출 종류 선택

3 품목선택

4 등급선택

5 포장단위 입력

6 포장단위 선택

7 수량 입력

8 단가 입력

9 금액 입력(금액 직접 입력 가능)

10 계산하기 버튼(수량 x 단가)

(2) 수입지출 내용 등록

2:17 오후 0.14K/s SKTelecom 4G 97%

← 추가

영농일지 수입지출

종류 농산물판매수익

품목 감자

등급 해당없음

포장단위 kg

수량

단가(원)

금액(원) 계산하기

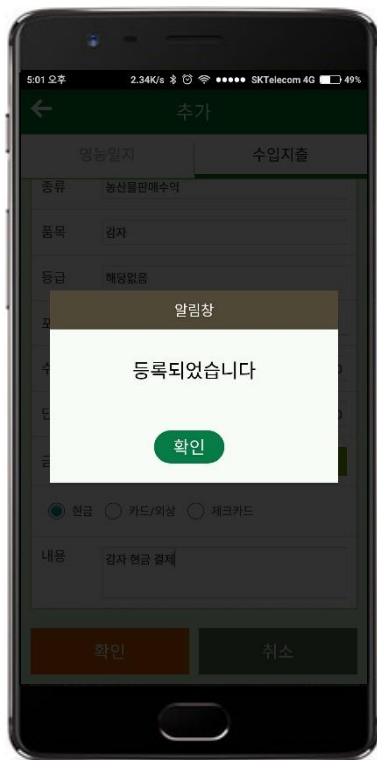
1 ☒ 현금 ☐ 카드/외상 ☐ 체크카드

2 내용

3 확인 취소

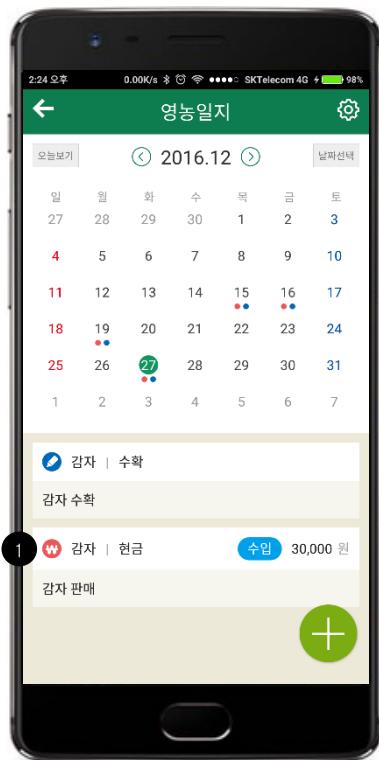
- 1 현금, 카드/외상, 체크카드 선택
- 2 수입지출 내용 입력
- 3 확인

(3) 수입지출 등록



10. 수입지출 수정

(1) 수입지출 선택



1 수입지출 리스트 선택

(2) 수입지출 내용 확인

4:26 오후 0.08K/s SKTelecom 4G 100%

← 수입지출

종류	농산물판매수익
1 품목	감자
등급	해당없음
포장단위	0kg
수량	0
단가(원)	0
금액(원)	30,000원
<input checked="" type="radio"/> 현금 <input type="radio"/> 카드/외상 <input type="radio"/> 체크카드	
내용	감자 판매

2 수정 취소

1 입력한 내용 확인

2 수정버튼 클릭 → 수정 화면으로 전환

(3) 수입지출 내용 수정

4:27 오후 0.72K/s SKTelecom 4G 100%

← 수정

구분 ☒ 수입 ☐ 지출

종류 농산물판매수익

1 품목 감자

등급 해당없음

포장단위 0 kg

수량 0

단가(원) 0

금액(원) 30,000 계산하기

☐ 현금 ☐ 카드/외상 ☒ 체크카드

내용 감자 판매

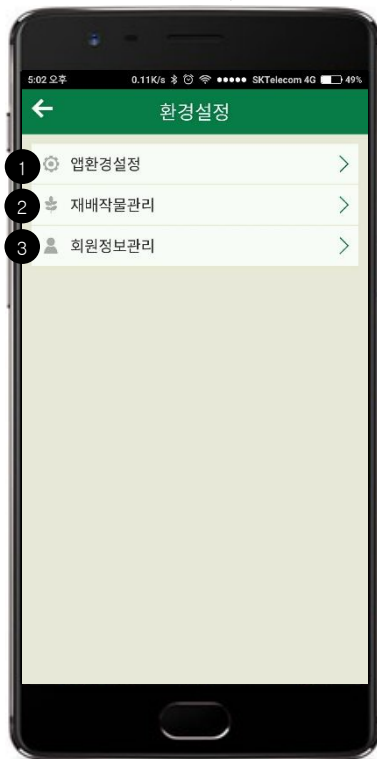
2 확인 취소

1 수정 내용 입력

2 수정내용 등록

11. 환경설정

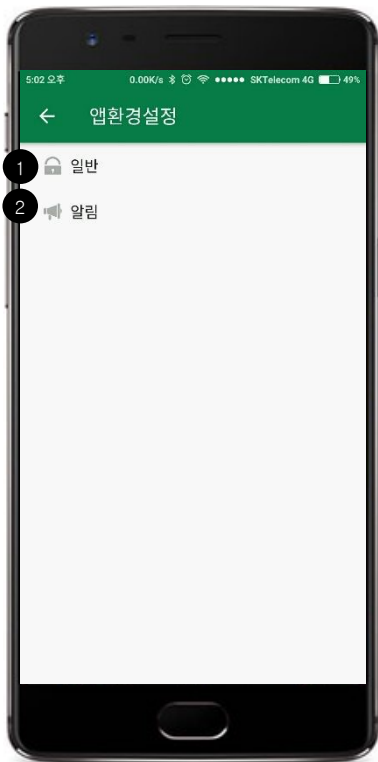
(1) 메인화면 (영농일지 달력 > 환경설정 버튼)



- 1 앱환경설정
- 2 재배작물 등록 및 수정
- 3 회원정보 수정

(2) 앱환경설정

- 영농일지 달력 > 환경설정 > 앱환경설정



- 1 자동 로그인 설정
- 2 알림 설정

(3) 일반

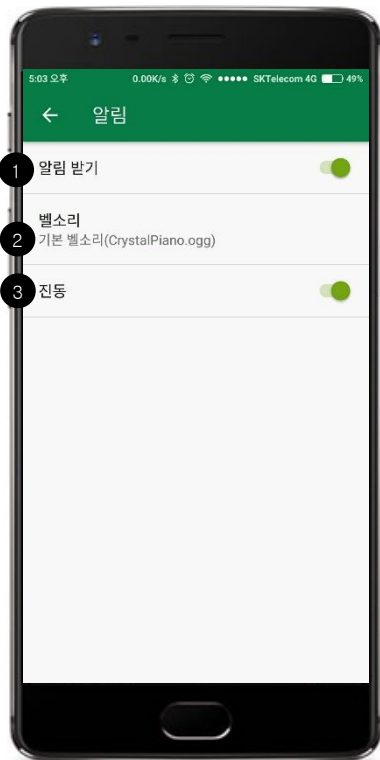
- 영농일지 달력 > 환경설정 > 앱환경설정 > 일반



- 1 자동 로그인 설정
- 2 자동 로그인 시 입력되는 아이디 정보
- 3 자동 로그인 시 입력되는 비밀번호 정보

(4) 알림

- 영농일지 달력 > 환경설정 > 앱환경설정 > 알림



- 1 알림 받기 여부 설정
- 2 알림 수신 시 벨소리 설정
- 3 알림 수신 시 진동 여부 설정

(5) 회원정보관리

- 영농일지 달력 > 환경설정 > 회원정보관리

4:35 오후 1.29K/s SKTelecom 4G 100%

← 회원정보관리

비밀번호
영문,숫자,특수문자 조합 8자 이상

비밀번호 확인
한번 더 입력해주세요.

농장(회사)명

38540 우편번호

경북 경산시 압량면 감뚝길 61 (신대리)

26-2번지

smartfarm @ smartfarm.com

010 1234-5678

확인 취소

- 1 비밀번호 변경 시 입력
- 2 주소정보 수정
- 3 연락처 정보 수정
- 4 수정 정보 저장